

# TUBACEX

*Resultados tercer  
trimestre año 2012*



Publicación de resultados

8 de noviembre de 2012

# Cuenta de pérdidas y ganancias



Cifras en miles de euros

	9M11	9M12	Crecimiento	% s/ ventas
<b>VENTAS</b>	<b>364.570</b>	<b>394.793</b>	<b>8,3%</b>	<b>100,0%</b>
Variación de existencias	9.172	34.190	272,8%	8,7%
Otros ingresos	3.655	2.310	-36,8%	0,6%
Coste de las ventas	-229.654	-250.646	9,1%	-63,5%
Gastos de personal	-66.208	-75.226	13,6%	-19,1%
Otros gastos de explotación	-57.831	-66.526	15,0%	-16,9%
<b>EBITDA</b>	<b>23.704</b>	<b>38.895</b>	<b>64,1%</b>	<b>9,9%</b>
Amortizaciones	-15.233	-14.321	-6,0%	-3,6%
<b>EBIT</b>	<b>8.471</b>	<b>24.573</b>	<b>190,1%</b>	<b>6,2%</b>
Resultado financiero	-6.211	-10.188	64,0%	-2,6%
<b>BENEFICIO ANTES DE IMPUESTOS</b>	<b>2.260</b>	<b>14.385</b>	<b>536,5%</b>	<b>3,6%</b>
Impuesto sociedades	355	-4.605	n.s.	-1,2%
<b>BENEFICIO NETO CONSOLIDADO</b>	<b>2.615</b>	<b>9.780</b>	<b>274,0%</b>	<b>2,5%</b>
Intereses minoritarios	0	-413	n.s.	-0,1%
<b>BENEFICIO ATRIBUIBLE SOCIEDAD DOMINANTE</b>	<b>2.615</b>	<b>9.367</b>	<b>258,2%</b>	<b>2,4%</b>

n.s.: no significativo

# Balance de situación



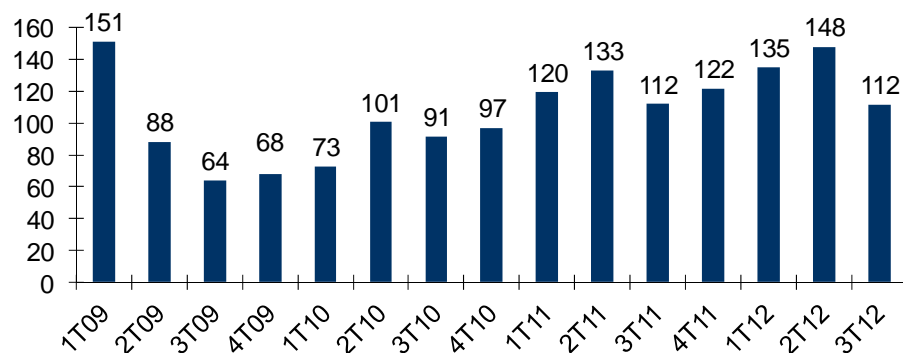
<b>ACTIVO</b>	<b>31-dic-11</b>	<b>30-sep-12</b>	<b>Crec.</b>
Activos materiales	160.253	166.497	3,9%
Activos intangibles	35.319	34.340	-2,8%
Inmovilizado financiero	52.429	51.308	-2,1%
<b>Activos no corrientes</b>	<b>248.001</b>	<b>252.145</b>	<b>1,7%</b>
Existencias	206.680	248.354	20,2%
Deudores	142.158	146.661	3,2%
Otro activo circulante	1.411	943	-33,2%
Instrumentos financieros derivados	636	634	-0,3%
Caja y equivalentes	28.069	26.454	-5,8%
<b>Activos corrientes</b>	<b>378.954</b>	<b>423.046</b>	<b>11,6%</b>
<b>TOTAL ACTIVO</b>	<b>626.955</b>	<b>675.191</b>	<b>7,7%</b>

<b>PASIVO</b>	<b>31-dic-11</b>	<b>30-sep-12</b>	<b>Crec.</b>
Patrimonio neto sociedad dominante	239.178	248.013	3,7%
Intereses minoritarios	317	659	107,9%
<b>Patrimonio neto</b>	<b>239.495</b>	<b>248.672</b>	<b>3,8%</b>
Deuda bancaria a largo plazo	39.738	143.262	260,5%
Instrumentos financieros derivados	154	0	n.s.
Provisiones y otros	33.419	32.155	-3,8%
<b>Pasivos no corrientes</b>	<b>73.311</b>	<b>175.417</b>	<b>139,3%</b>
Deuda bancaria a corto plazo	225.441	139.096	-38,3%
Instrumentos financieros derivados	3.106	2.930	-5,7%
Acreedores comerciales	47.919	59.244	23,6%
Otros pasivos corrientes	37.683	49.833	32,2%
<b>Pasivos corrientes</b>	<b>314.149</b>	<b>251.102</b>	<b>-20,1%</b>
<b>TOTAL PASIVO</b>	<b>626.955</b>	<b>675.191</b>	<b>7,7%</b>

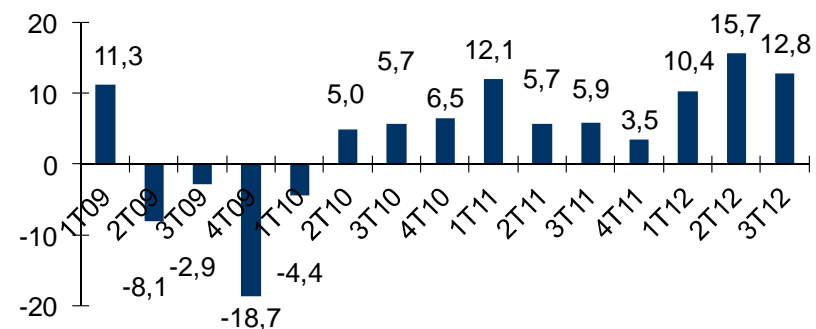
# Resultados trimestrales: evolución



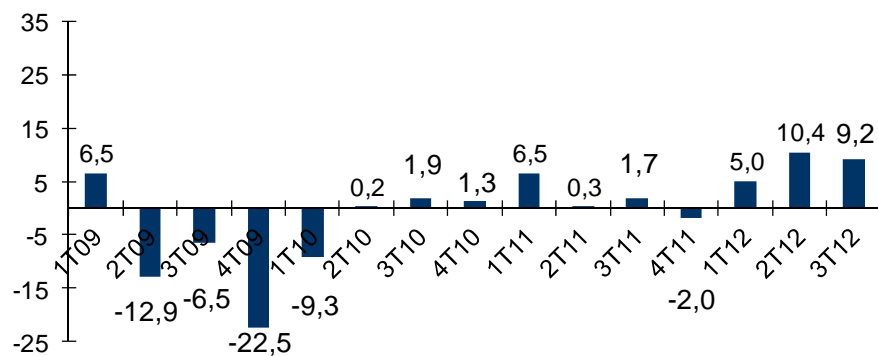
## Ventas



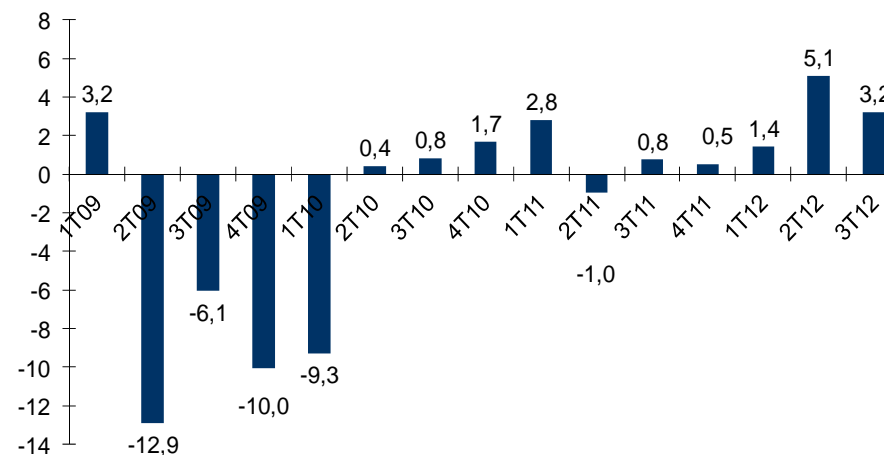
## EBITDA



## EBIT



## Beneficio neto



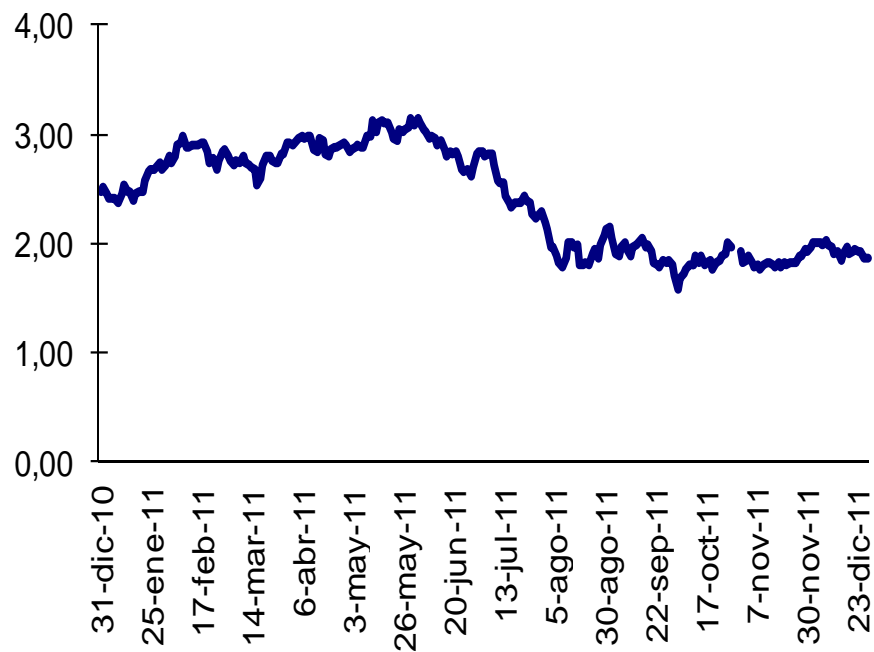
Nota: cifras en millones de euros.

# Evolución de la acción



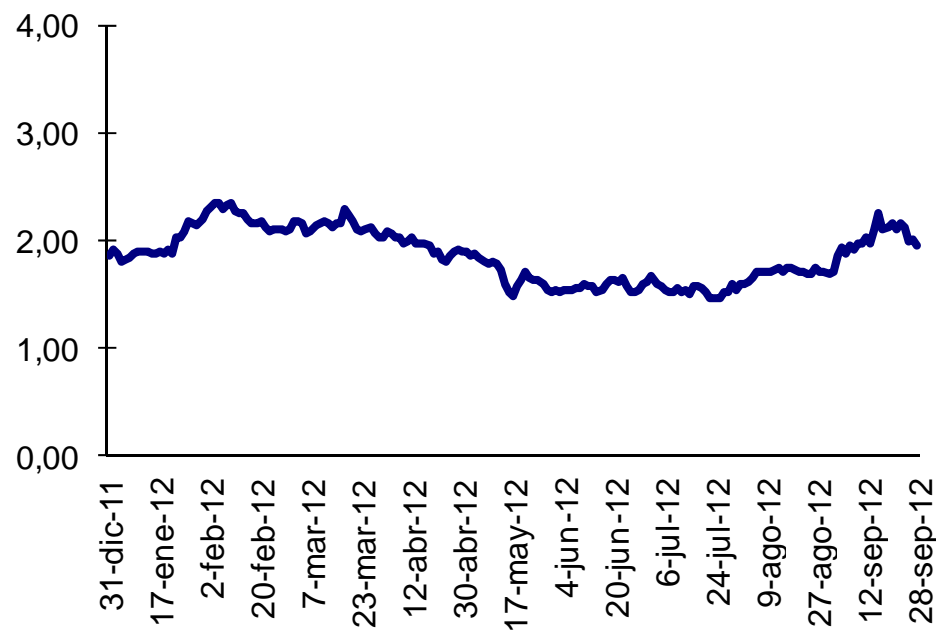
2011

-25%



9M12

+5%



Nota: en euros por acción.

# Información a los accionistas



## Boletín trimestral para el accionista

### Oficina del accionista

- *Teléfono:* 94 671 93 00.
- *Dirección:* Tres Cruces, 8. 01400 Llodio (Álava)
- *E-mail:* oficina.accionista@tubacex.es

### Relaciones con inversores

- *Contacto:* RAQUEL RUIZ

### Información en internet

- *web:* [www.tubacex.es](http://www.tubacex.es).